

FAUNA EN CASA.





COMO INTRODUCIR UN ANUNCIO EN FAUNA EN CASA

Fauna en Casa quiere ser una web en la cual se puedan anunciar mascotas que esperan ser adoptadas de perreras y protectoras, mascotas perdidas, mascotas que están buscando pareja, anuncios de profesionales del sector, tiendas y eventos.

Para introducir cualquiera de estos anuncios **es necesario que estés registrado como usuario/o** en Fauna en Casa (el registro es totalmente gratuito).

Los anuncios de las secciones de Adopción y Búsqueda de mascotas perdidas para mascotas **son totalmente gratuitos**.

Ahora, los anuncios de las secciones de Profesionales del sector, Tiendas y Eventos **tienen un coste mínimo establecido**.

Este coste se impone a estas categorías dado que son categorías en las que su ejercicio o fin tiene un carácter lucrativo. Este coste es un precio ajustado y con las ganancias obtenidas de estos anuncios mantenemos nuestra web, los trabajos desempeñados por nuestro equipo y colaboramos activamente en diferentes campañas con protectoras animales y perreras de todo el territorio.

Si tienes cualquier duda, disponemos de una sección de [Preguntas Frecuentes](#) en nuestra web con una serie de dudas comunes y respuestas.

Si aun así quieres consultarnos algún detalle disponéis de la siguiente dirección de correo electrónico: sopORTE@faunaencasa.com

A continuación, os mostraremos un ejemplo de cómo se introduciría un anuncio en nuestra web sobre una mascota que esté a la espera de ser adoptada:

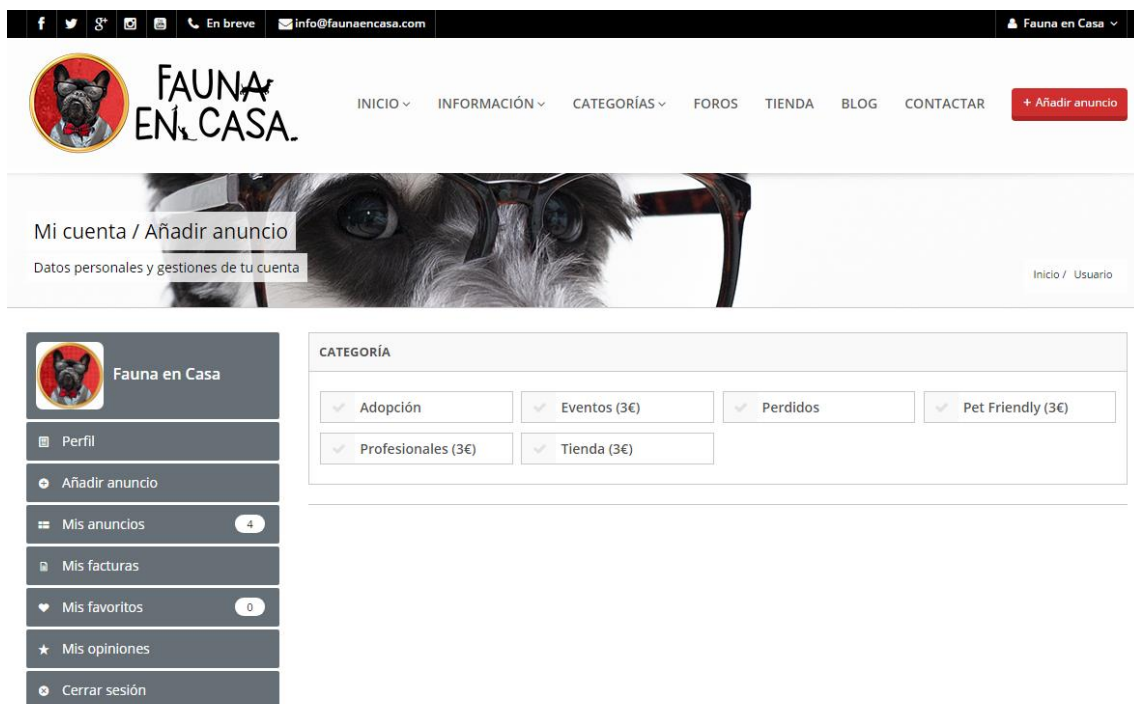
Suponiendo que ya tenemos nuestra cuenta de usuario y estamos logueados, pulsaremos sobre el botón de **+ Añadir anuncio**



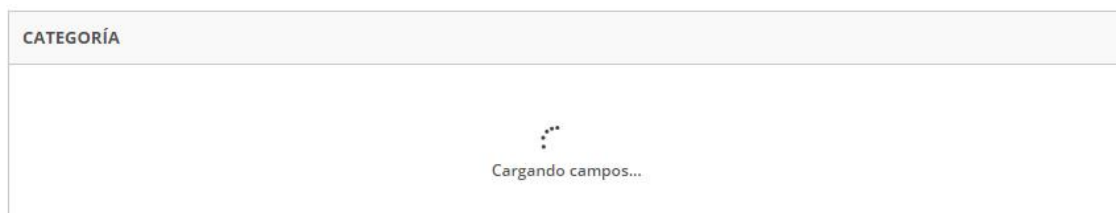
La misma opción está disponible en el menú de usuario, la segunda opción **Añadir artículo**



En este instante aparecerás las diferentes categorías de listados de anuncios de nuestra web. Seleccionamos para este ejemplo la categoría de Adopción.



Al pulsar sobre ella cargará las subcategorías del listado de Adopción:



Ahora es cuando tendremos que seleccionar entre: Cerditos, Conejos, Gatos, Hurones, ...

CATEGORÍA

☒ Adopción ☐ Eventos ☐ Parejas ☐ Perdidos

☐ Profesionales ☐ Tienda (5€)

SUBCATEGORÍA:

Por favor selecciona

Cerditos

Conejos

Gatos

Hurones

Insectos y Arácnidos

Pájaros

Peces

Perros

Reptiles

Tras haber seleccionado la subcategoría correspondiente debemos empezar a rellenar los datos correspondientes a Título (nombre de la mascota) y descripción (campo textual con una descripción de la mascota en sí):

INFORMACIÓN

TÍTULO:

DESCRIPCIÓN:

B **I** **U** **“** **”** **•** **••** **•••** **••••** **•••••** **↶** **↷** **🔗** **🔗** **🔗**

p

Tras rellenar ambos campos toca marcar las características de esa mascota (Castrado, Desparasitado, Vacunado, ...). Estos campos están predefinidos en cada categoría:

CARACTERÍSTICAS

Marcar todo / Desmarcar todo

☐ Castrado ☐ Desparasitado ☐ Pedigree ☐ Premiado

☐ Vacunado

A continuación la Información adicional (Edad, Fecha de Nacimiento, Raza, Sexo, ...):

INFORMACIÓN ADICIONAL		
EDAD	FECHA DE NACIMIENTO	RAZA ?
<input type="text"/>	<input type="text"/>	Por favor selecciona
SEXO ?	PESO	ALTURA
Por favor selecciona	<input type="text"/>	<input type="text"/>
TAMAÑO		
Por favor selecciona		

En la casilla de Detalles de Adopción, podéis indicar los detalles o requisitos que queráis mostrar a las posibles personas que quieran adoptar esta mascota

DETALLES DE ADOPCIÓN
<div></div>

En la casilla de etiquetas debéis indicar una serie de palabras, separadas por comas, que describan la actitud, aspecto y carácter de la mascota, por ejemplo:

Bonita, Cariñosa, Juguetona, Glotona

ETIQUETAS
Por favor pon etiquetas separadas con comas, por ejemplo: bonito,grande,cariñoso

En la casilla de vídeo podéis pegar la URL de un vídeo de YouTube que tengáis subido de esa mascota. Si no sabéis como subir el vídeo nosotros os podemos ayudar desde


soporte@faunaencasa.com

VIDEO
Por favor copia y pega la url del video a compartir
<input type="text"/>

Con la siguiente casilla indicáis la comunidad y provincia en la que está actualmente la mascota

UBICACIÓN
UBICACIÓN:
Por favor selecciona

Tras seleccionar el primer dato de la ubicación volverá a cargar esa casilla para mostrar las posibles provincias de esa comunidad:

UBICACIÓN
<div style="text-align: center;"> Cargado localizaciones...</div>

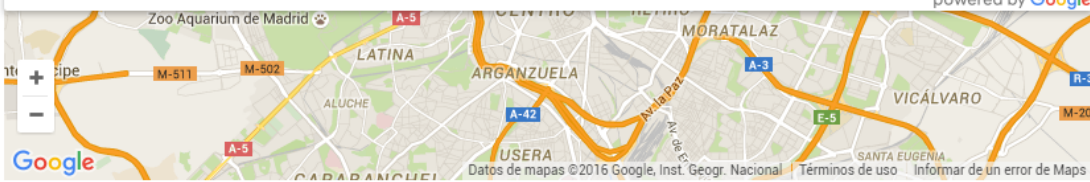
Tras seleccionar ambas casillas disponemos de la opción del mapa:

UBICACIÓN
UBICACIÓN: <input type="text" value="Madrid"/>
PROVINCIA: <input type="text" value="Madrid"/>

En el campo de dirección podéis definir la calle exacta en la que se encuentra la mascota o un punto cercano (en el caso de que la protectora quiera ocultar su ubicación exacta para evitar el robo de mascotas).

Al escribir la calle os ira mostrando un desplegable donde podréis seleccionar el punto exacto.

Tras marcarlo el mapa se centrará en dicha ubicación y se definirán correctamente las coordenadas. Esto mismo podéis hacerlo moviendo el marcador rojo que aparece sobre el mapa.

DIRECCIÓN
DIRECCIÓN: ? <input type="text" value="Calle Gran Vía, 22, Madrid, España"/>
<div><div><div><div><div></div><div>Calle Gran Vía 22, Madrid, España</div></div><div><div></div><div>Calle Gran Vía 22, Majadahonda, España</div></div><div><div></div><div>Avenida de la Gran Vía del Este 22, Madrid, España</div></div><div><div></div><div>Calle Gran Vía 22, Salamanca, España</div></div><div><div></div><div>Gran Vía 22, Bilbao, España</div></div></div></div></div>

COORDENADAS DE LATITUD: <input type="text"/>
COORDENADAS DE LONGITUD: <input type="text"/>

Aquí se ve la dirección marcada en el mapa. Las coordenadas se autocompletan solas.

DIRECCIÓN

DIRECCIÓN: ?

Calle Gran Vía, 22, Madrid, España

+

-

Google

Monasterio de las Descalzas Reales, Plaza Descalzas, Calle Preciados, Calle de la Abada, Calle Gran Vía, Calle de la Montera, Calle Jardines, Calle Aduana, Calle Caballero de Gracia, Calle Reina, Calle Gran Vía, Calle de las Infantas, Calle de Horta, Calle de Fuencarral, Calle de Valverde, Calle de Silva, Calle Estrella, Calle de los Alemanes, Calle San Marcos, Calle del Barquillo, Calle de la Alameda, Calle de la Princesa, Calle de la Victoria, Calle de la Paz, Calle de la Libertad, Calle de la Constitución, Calle de la República, Calle de la Democracia, Calle de la Justicia, Calle de la Verdad, Calle de la Fama, Calle de la Gloria, Calle de la Honor, Calle de la Nobleza, Calle de la Grandeza, Calle de la Magnificencia, Calle de la Excelencia, Calle de la Perfección, Calle de la Belleza, Calle de la Sabiduría, Calle de la Ciencia, Calle de la Tecnología, Calle de la Innovación, Calle de la Creatividad, Calle de la Imaginación, Calle de la Fantasía, Calle de la Esperanza, Calle de la Fe, Calle de la Caridad, Calle de la Paciencia, Calle de la Fortaleza, Calle de la Valentía, Calle de la Coraje, Calle de la Audacia, Calle de la Valentía, Calle de la Bravura, Calle de la Heroísmo.

Datos de mapas © 2016 Google, Inst. Geogr. Nacional, Términos de uso

Informar de un error de Maps

COORDENADAS DE LATITUD:
40.4200349

COORDENADAS DE LONGITUD:
-3.700315100000116

En el siguiente campo es donde cargamos las fotos (un máximo de 8 fotos). Podéis arrastrarlas desde la carpeta de vuestro Pc o hacer clic en el botón azul y buscarlas desde el explorador de archivos de vuestro ordenador. Una barra de progreso os indicará cuando se han cargado cada una de las fotos que subáis al anuncio.

CARGAR IMAGEN

Arrastra aquí para cargar

Puedes añadir hasta 8 imagen/es (Tamaño máx. de archivos: 2MB por imagen)

+ Copiar

Haz clic para seleccionar las fotos

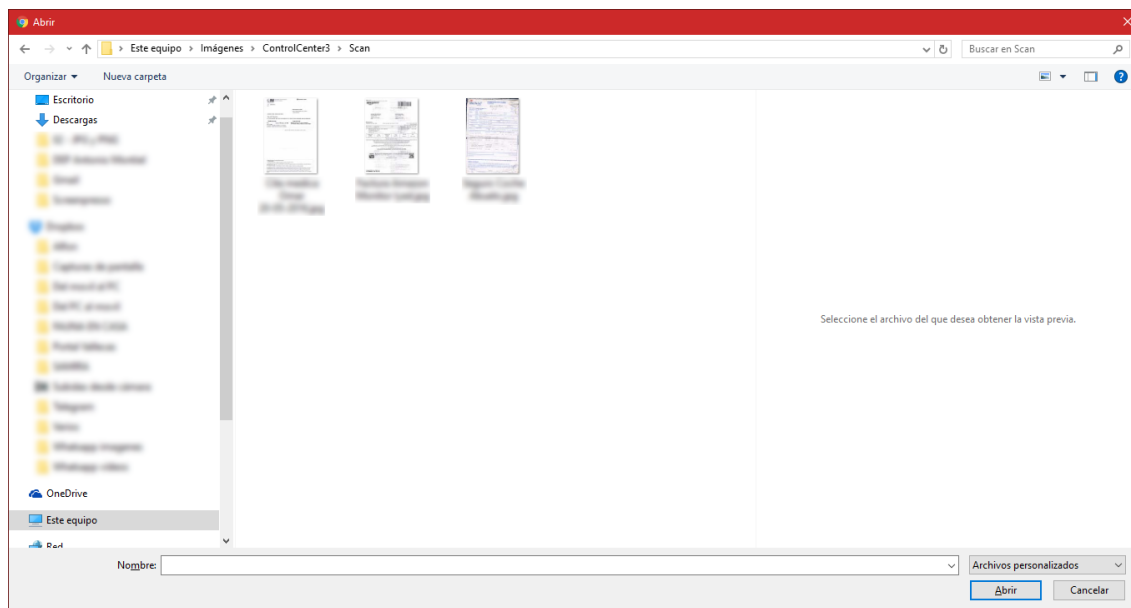
La carga de ficheros adjuntos es un campo opcional. Esta opción os permite subir dos ficheros o documentos (de menos de 2Mb) con certificados o dossiers de adopción.

CARGAR ADJUNTO

SUBIR UN NUEVO ADJUNTO: (MAX: 2/2) (PERMITIDO: DOCUMENTOS / TAMAÑO MÁX. : 2 MB):

Elegir archivo

Pulsar sobre el botón de Elegir archivo y os abrirá el explorador de archivos de vuestro ordenador para seleccionar los ficheros que queráis adjuntar.



Un campo importante es el de mensaje o notas para la revisión de los administradores. En esta casilla podéis indicarnos cualquier detalle importante o duda que tengáis y que no esté disponible en los diferentes campos del formulario.

MENSAJE O NOTAS PARA LA REVISIÓN POR PARTE DE LOS ADMINISTRADORES

En el caso de que quieras destacar el anuncio dispones de la opción de **ELEMENTO DESTACADO**. Esta opción será más usada en los casos de anuncios de Profesionales, Eventos y Tiendas.

En el caso de las adopciones o búsquedas de mascotas seremos nosotros mismos los que decidiremos que elementos destacar (urgencias, casos muy singulares, etc...)

ELEMENTO DESTACADO

5€ / 3DÍAS

☐ **NO** Los elementos destacados tienen más visibilidad en la web frente al resto. Habilita esta opción para aparecer en las primeras posiciones de los listados de su categoría y en la categoría general.

En el listado de packs selecciona el Pack que más se ajuste a tus necesidades.

El Pack básico es el pack inicial y gratuito. El periodo de duración de los anuncios insertados con este pack es de 30 días.

Los siguientes Packs puede que se usen en próximas etapas de nuestra web y solo para las secciones de Profesionales, Eventos y Tiendas.

LISTADO DE PACKS			
<div>Pack básico</div> <div>Por día/s</div> <div>Gratis</div> <div>✓</div>	<div>Medium Package</div> <div>Por día/s</div> <div>5€</div> <div>✓</div>	<div>Gold Package</div> <div>Por día/s</div> <div>15€</div> <div>✓</div>	<div>Plus Pack</div> <div>Por día/s</div> <div>30€</div> <div>✓</div>

☐ He leído los **términos y condiciones** y las acepto.

AÑADIR ARTÍCULO

Antes de darle al botón de añadir artículo debes aceptar los términos y condiciones de nuestra web. Si pulsas sobre las palabras “términos y condiciones” podrás leer todos los apartados.

FAUNA EN CASA

INICIO INFORMACIÓN CATEGORÍAS FOROS BLOG CONTACTAR [+ Añadir anuncio](#)

Crear artículo

MENSAJE O NOTAS PARA LA REVISIÓN POR PARTE DE LOS ADMINISTRADORES

Bienvenido a Fauna en Casa. Este sitio web tiene titularidad de TEHAGOTUWEB.es S.L (en adelante **Tehagotuweb.es**).

El entrar en este sitio web implica que conoces y aceptas estas Condiciones Generales de Uso.

Las Condiciones Generales regulan el acceso, navegación y uso del sitio web (en adelante el Servicio). Del mismo modo, se regulan las responsabilidades derivadas de la utilización de los textos, fotos, gráficos, videos, noticias u otros materiales incluidos en el sitio web (en adelante "Contenido/s").

Tehagotuweb.es se reserva el derecho de actualizar y cambiar estas condiciones en cualquier momento y siempre podrás encontrar aquí la versión más reciente de las mismas.

1. OBLIGACIONES

Te comprometes a utilizar el Servicio de conformidad con la ley, con las presentes Condiciones Generales, así como las prácticas generalmente aceptadas en Internet. Te obligas a abstenerse de utilizar el Servicio con fines o efectos ilícitos o contrarios a lo establecido en las Condiciones Generales.

✕

☐ He leído los **términos y condiciones** y las acepto.

AÑADIR ARTÍCULO

Tras marcar la casilla lo único que queda es darle a AÑADIR ARTICULO

☒ He leído los **términos y condiciones** y las acepto.

AÑADIR ARTÍCULO

8

En ese momento tu anuncio pasará a ser revisado por nuestros administradores (comprobar que todo este correcto y cumpla con nuestras normativas). Te avisaremos con un correo.



Tu artículo esta pendiente de ser aprobado

Hola

Tu artículo esta pendiente de ser aprobado (ver que cumpla con todas nuestras normas). Este paso lo realizamos con todos los artículos anunciados en nuestra web.

Estos son los datos del artículo:

ID del artículo: 5005

Título del artículo: Bobby

En el momento que todo esté revisado, te avisaremos con otro mail indicándote si se ha aprobado o rechazado por algún motivo y si precisa de alguna corrección por tu parte.

Gracias de antemano

Este es un mensaje automático desde [Fauna en Casa](#)

Correo de aviso de revisión del anuncio

En el caso de que todo este correcto, se te avisará por email cuando tu anuncio este publicado y visible para todo el público. En ese email te facilitaremos unos datos y el enlace para que puedas ver tu anuncio y si quieres compartirlo en tus redes sociales.

En el caso de que algo no cumpla con nuestra normativa, se te avisará para que puedas corregirlo. Tras ese paso y una segunda revisión el anuncio podrá ser publicado.



Tu artículo ha sido aprobado

Yujuuuuu!!!

Tu artículo **Bobby** ha sido aprobado y ya esta en nuestra web.

Aquí puedes ver el artículo completo (como lo vería el resto de nuestros visitantes):

Enlace:

<http://www.faunaencasa.com/articulo/bobby/>

¡¡¡Muchas gracias!!!

- La Fauna esta en la Casa -

Este es un mensaje automático desde [Fauna en Casa](#)

Correo de aviso de publicación del anuncio

Nuestra intención es que todos los anuncios cumplan unos mínimos (Fotos, descripción, datos y detalles e información de contacto) consiguiendo que los usuarios de nuestra web dispongan de toda la información de primera mano, actualizada y aunar así todo sobre el mundo de las mascotas en un mismo sitio.

Con ello conseguiremos aumentar la difusión y los resultados de adopciones de mascotas, dar visibilidad a los profesionales, sus negocios y servicios, ayudar en la búsqueda de mascotas perdidas y búsqueda de pareja para nuestras mascotas y crear una comunidad social **"PetFriendly"**.

